

Exportní workshop CzechTourism 08.09.2022

ZZ Rakousko s působností pro Švýcarsko

#Visit**Czech****Republic**

Takto vypadá ideální dovolená dle představ
Rakušanů:



#VisitCzechRepublic

CZECH REPUBLIC



2012 2013 2014 2015 2016 2017 2018 2019 2020 2021 2022 1Q 2Q 4 5 6 Domestic Incoming

5 028 288

Number of arrivals

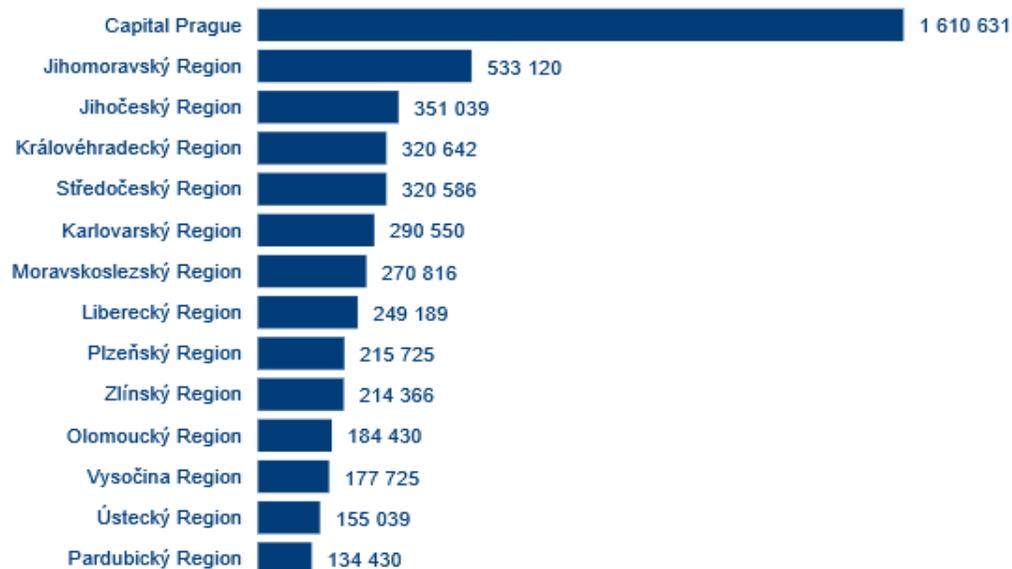
11 967 484

Number of overnight stays

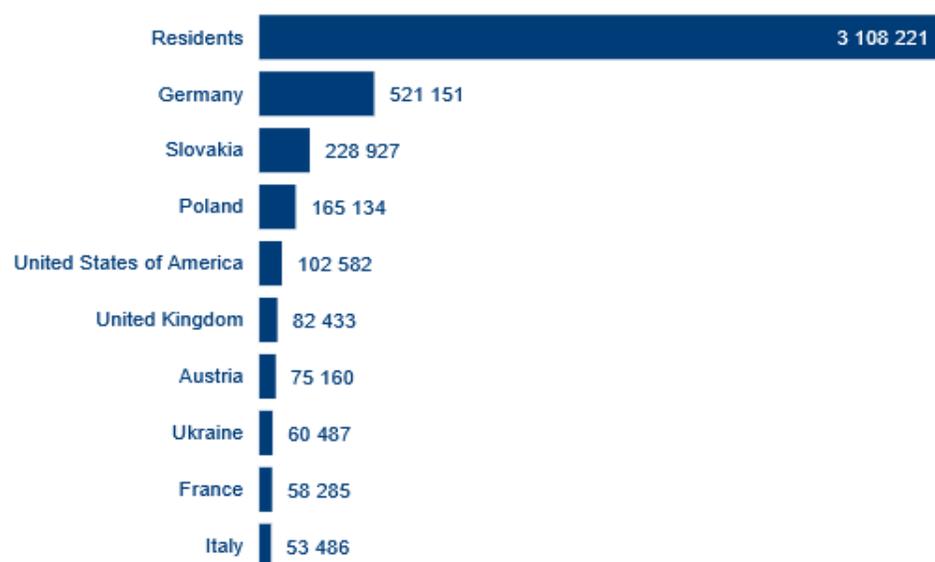
3,38

Average length of stay (in days)

DISTRIBUTION OF TOURIST ARRIVALS IN REGION



TOP 10 COUNTRIES ACCORDING TO NUMBER OF ARRIVALS



Notes: Only first and second quarter 2022 are available.

CzechTourism

Source: Czech Statistical Office, 2022

REGION OVERVIEW



2012

2013

2014

2015

2016

2017

2018

2019

2020

2021

2022

1Q

2Q

4

5

6

Domestic

Incoming



5 028 288

Number of arrivals

11 967 484

Number of overnight stays

3,38

Average length of stay (in days):

ARRIVALS

TOP 10 ARRIVALS

OVERNIGHT STAYS

TOP 10 OVERNIGHT STAYS

Capital Prague	1 610 631
Jihomoravský Region	533 120
Jihočeský Region	351 039
Královéhradecký Region	320 642
Středočeský Region	320 586
Karlovarský Region	290 550
Moravskoslezský Region	270 816
Liberecký Region	249 189
Plzeňský Region	215 725
Zlínský Region	214 366
Olomoucký Region	184 430
Vysočina Region	177 725
Ústecký Region	155 039
Pardubický Region	134 430

Residents	3 108 221
Germany	521 151
Slovakia	228 927
Poland	165 134
United States of America	102 582
United Kingdom	82 433
Austria	75 160
Ukraine	60 487
France	58 285
Italy	53 486

Capital Prague	3 548 898
Karlovarský Region	1 064 172
Jihomoravský Region	1 009 049
Jihočeský Region	869 797
Královéhradecký Region	856 056
Středočeský Region	664 702
Moravskoslezský Region	662 893
Liberecký Region	650 821
Zlínský Region	570 789
Olomoucký Region	539 704
Plzeňský Region	476 836
Ústecký Region	379 886
Vysočina Region	364 635
Pardubický Region	309 246

Residents	7 360 905
Germany	1 335 283
Slovakia	454 177
Poland	330 985
United States of America	258 590
United Kingdom	211 434
Austria	146 530
France	143 688
Italy	135 874
Ukraine	130 618

COUNTRY OVERVIEW IN REGIONS



2012 2013 2014 2015 2016 2017 2018 2019 2020 2021 **2022** 1Q **2Q** 4 5 6 Domestic Incoming

Select country

- Argentina
- Australia
- Austria**
- Belgium
- Brazil
- Bulgaria
- Canada
- Croatia
- Cyprus
- Denmark
- Estonia
- Finland



75 160

Number of arrivals

ARRIVALS



146 530

Number of overnight stays

OVERNIGHT STAYS



2,95

Average length of stay (in days)

AVERAGE LENGTH OF STAY



DEVELOPMENT OF ARRIVALS 2012 - 2021

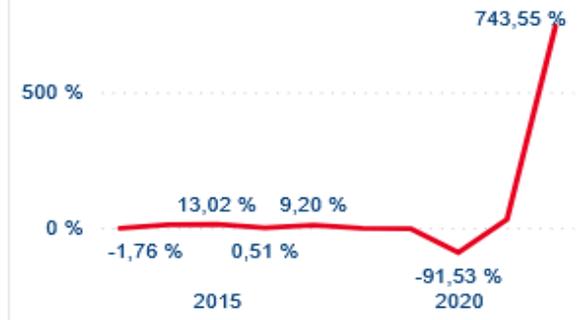


1Q **2Q** 4 5 6 Incoming Vše Country Austria

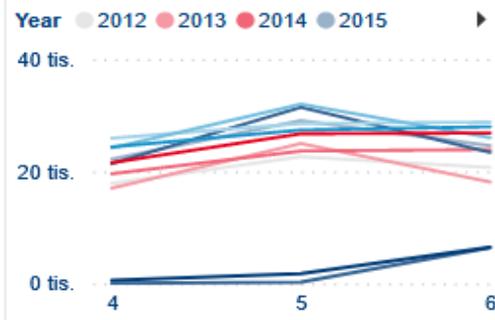
Number of arrivals in 2012 - 2021



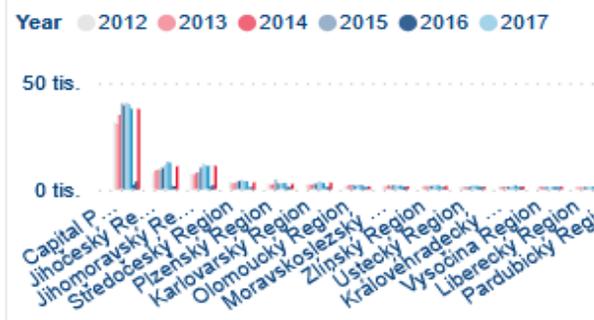
Monthly development of number of arrival...



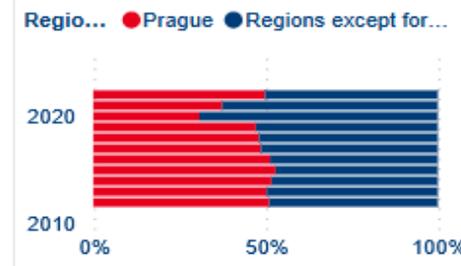
Monthly development of number of ...



Development of number of arrivals in regions



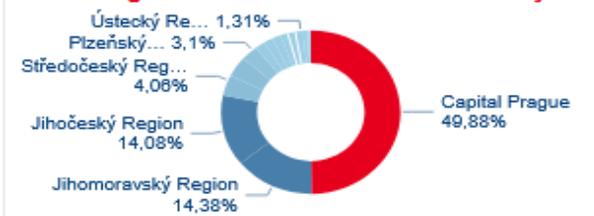
Percentage share of number of arrivals in Prague and other regions



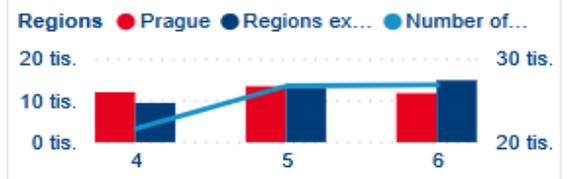
2012 2013 2014 2015 2016 2017 2018 2019 2020 2021 **2022**



Percentage share of number of arrivals by r...



Number of arrivals in Prague and other regions



Percentage share of number of arrivals by country



DEVELOPMENT OF OVERNIGHT STAYS 2012 - 2022

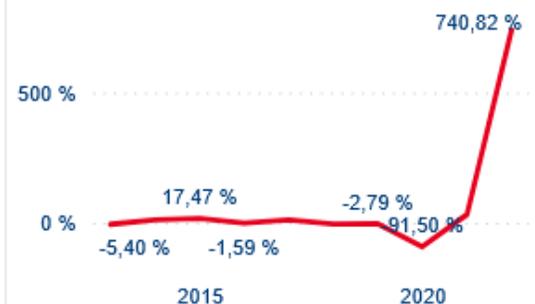


1Q 2Q 4 5 6 Incoming Vše Country Austria

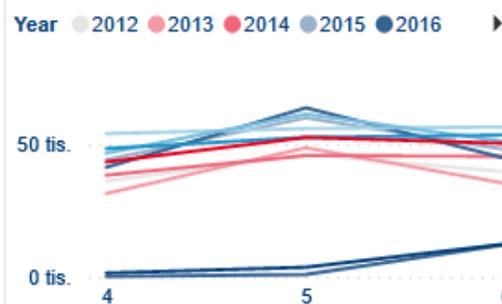
Number of overnight stays 2012 - 2022



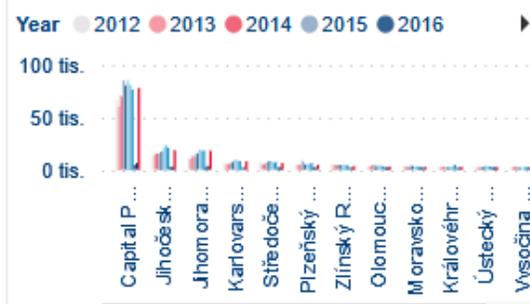
Year Over Year development of overnight...



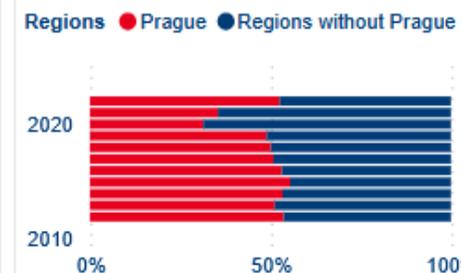
Monthly development of overnight stays



Development of overnight stays in regions



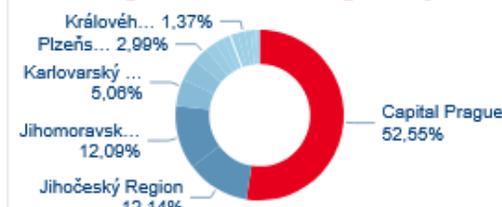
Percentage share of overnight stays in Prague and other regions



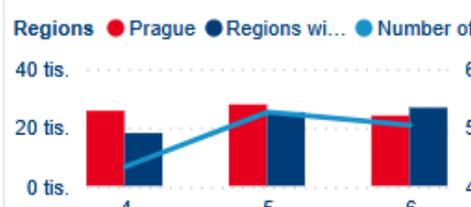
2012 2013 2014 2015 2016 2017 2018 2019 2020 2021 2022



Percentage share of overnight stays b...



Number of overnight stays by regions



Percentage share of overnight stays by country



AVERAGE LENGTH OF STAYS IN DAYS 2012 - 2022

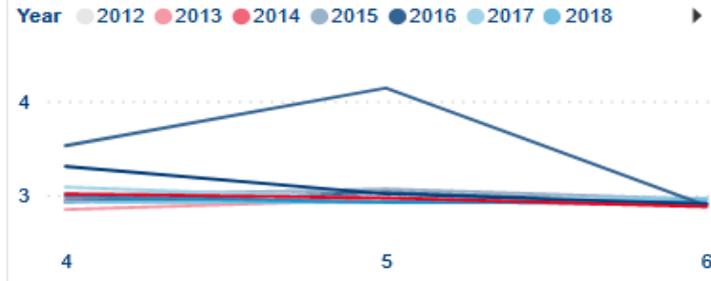


1Q **2Q** 4 5 6 Incoming Vše Country Austria

Average length of stay (in days) 2012 - 2022



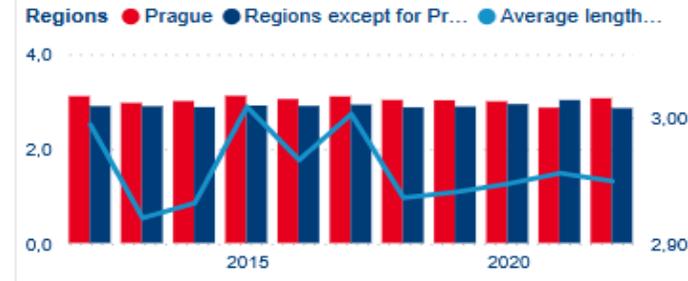
Monthly development of average length of stay



Average length of stay (in days) in regions



Average length of stay in Prague and regions



2012 2013 2014 2015 2016 2017 2018 2019 2020 2021 **2022**



Average length of stay (in days) in regions

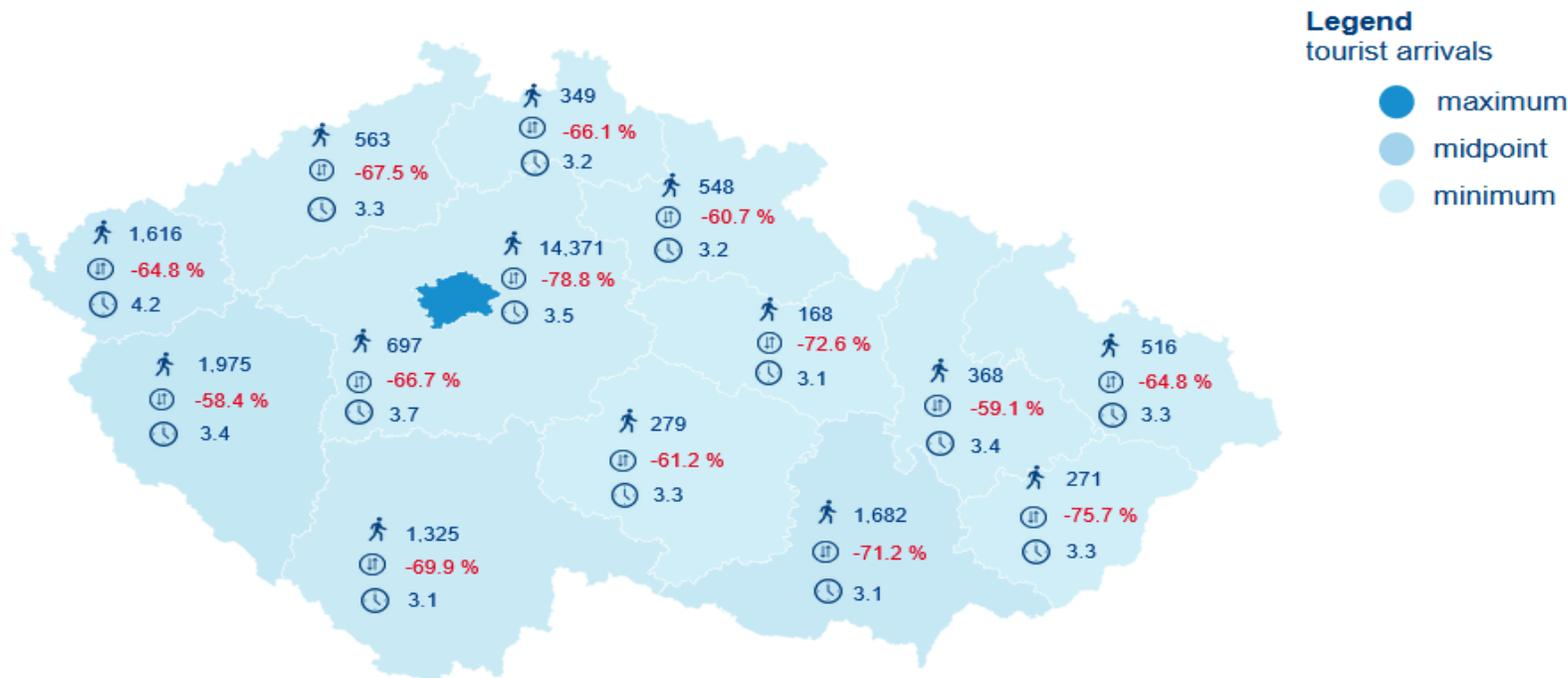
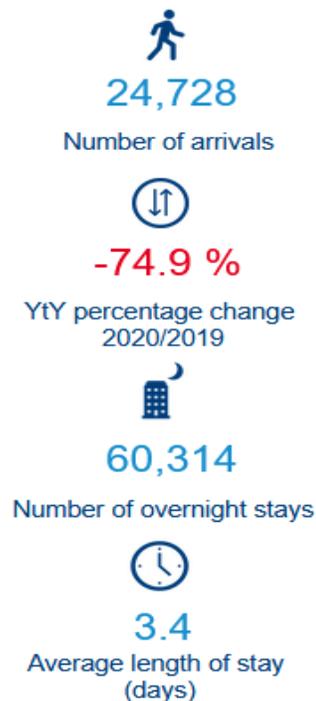


Average length of stays (in days) according to countries





Collective Accommodation Establishments according to Regions



Number of Tourist Arrivals



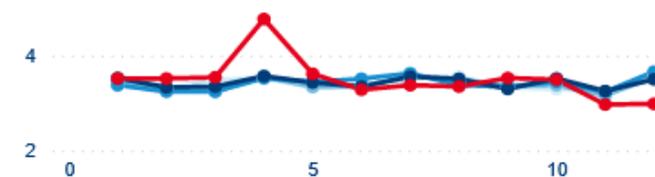
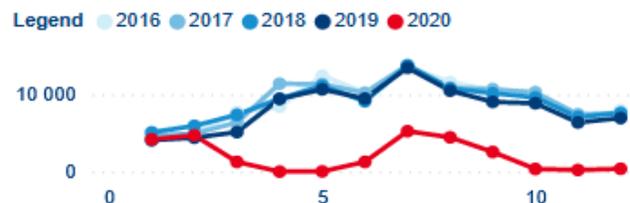
Number of Overnight Stays



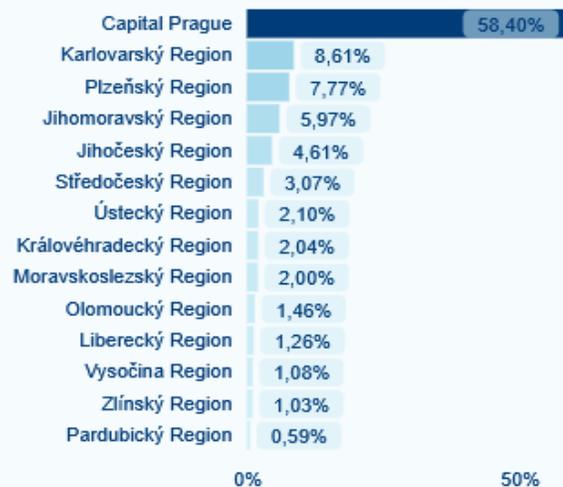
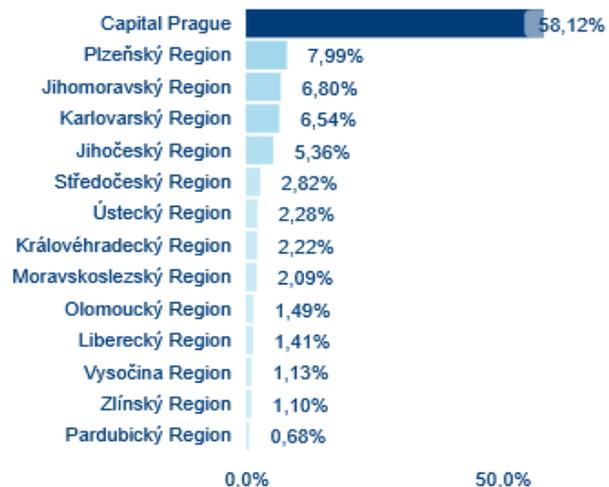
Average Length of Stays (days)



Seasonal Comparison



Distribution in Regions



Prague and the Regions



Legend ● Prague ● Regions except for Prague



COUNTRY OVERVIEW IN REGIONS



2012 2013 2014 2015 2016 2017 2018 2019 2020 2021 **2022** 1Q **2Q** 4 5 6 Domestic Incoming

Select country

- Serbia and Mo...
- Slovakia
- Slovenia
- South Africa
- South Korea
- Spain
- Sweden
- Switzerland**
- Taiwan
- Thailand
- Turkey
- Ukraine



22 234
Number of arrivals

ARRIVALS

Capital Prague	15 363
Jihomoravský R...	1 169
Karlovarský Regi...	1 149
Plzeňský Region	1 118
Jihočeský Region	747
Středočeský Reg...	597
Ústecký Region	442
Královéhradecký ...	304
Moravskoslezský...	298
Liberecký Region	270
Vysočina Region	248
Zlínský Region	210
Olomoucký Region	200
Pardubický Region	119

53 053
Number of overnight stays

OVERNIGHT STAYS

Capital Prague	37 330
Karlovarský Regi...	3 298
Plzeňský Region	2 631
Jihomoravský R...	2 273
Jihočeský Region	1 532
Středočeský Re...	1 293
Ústecký Region	837
Moravskoslezský...	752
Liberecký Region	682
Královéhradecký...	676
Vysočina Region	637
Zlínský Region	470
Olomoucký Region	459
Pardubický Region	183

3,39
Average length of stay (in days)

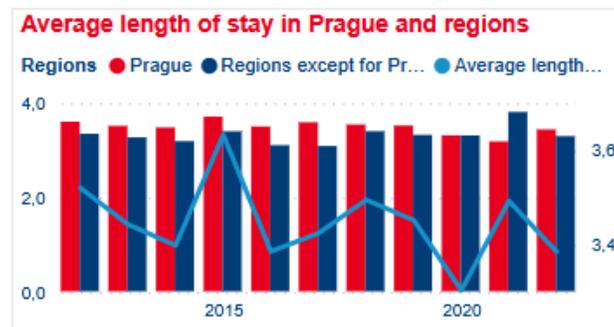
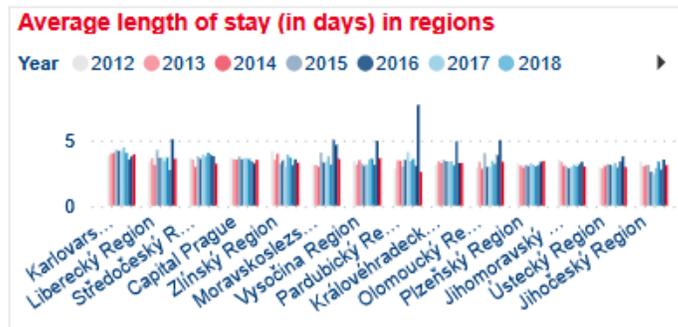
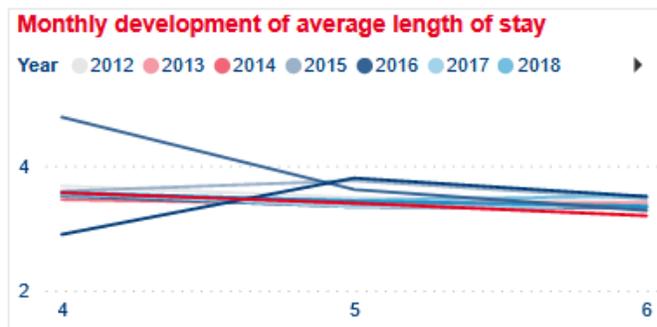
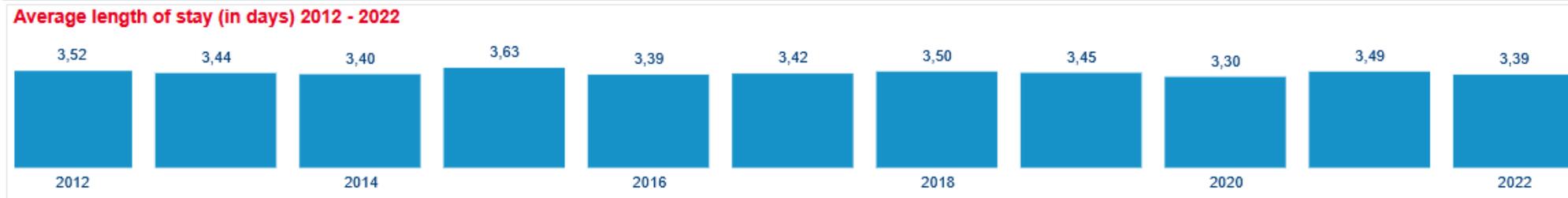
AVERAGE LENGTH OF STAY

Karlovarský Region	3,87
Vysočina Region	3,57
Liberecký Region	3,53
Moravskoslezský Region	3,52
Capital Prague	3,43
Plzeňský Region	3,35
Olomoucký Region	3,30
Zlínský Region	3,24
Královéhradecký Region	3,22
Středočeský Region	3,17
Jihočeský Region	3,05
Jihomoravský Region	2,94
Ústecký Region	2,89
Pardubický Region	2,54

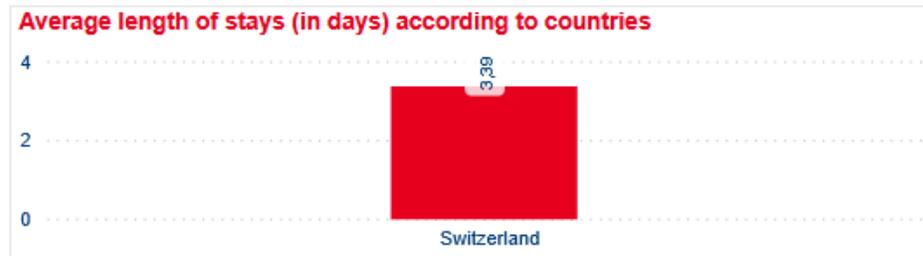
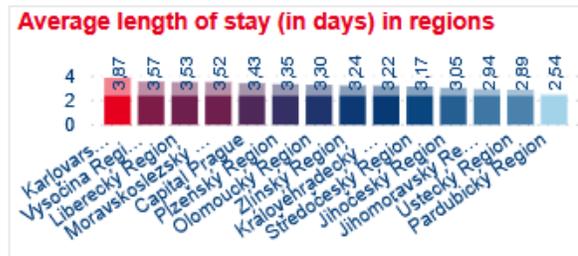
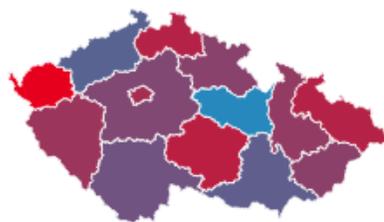
AVERAGE LENGTH OF STAYS IN DAYS 2012 - 2022



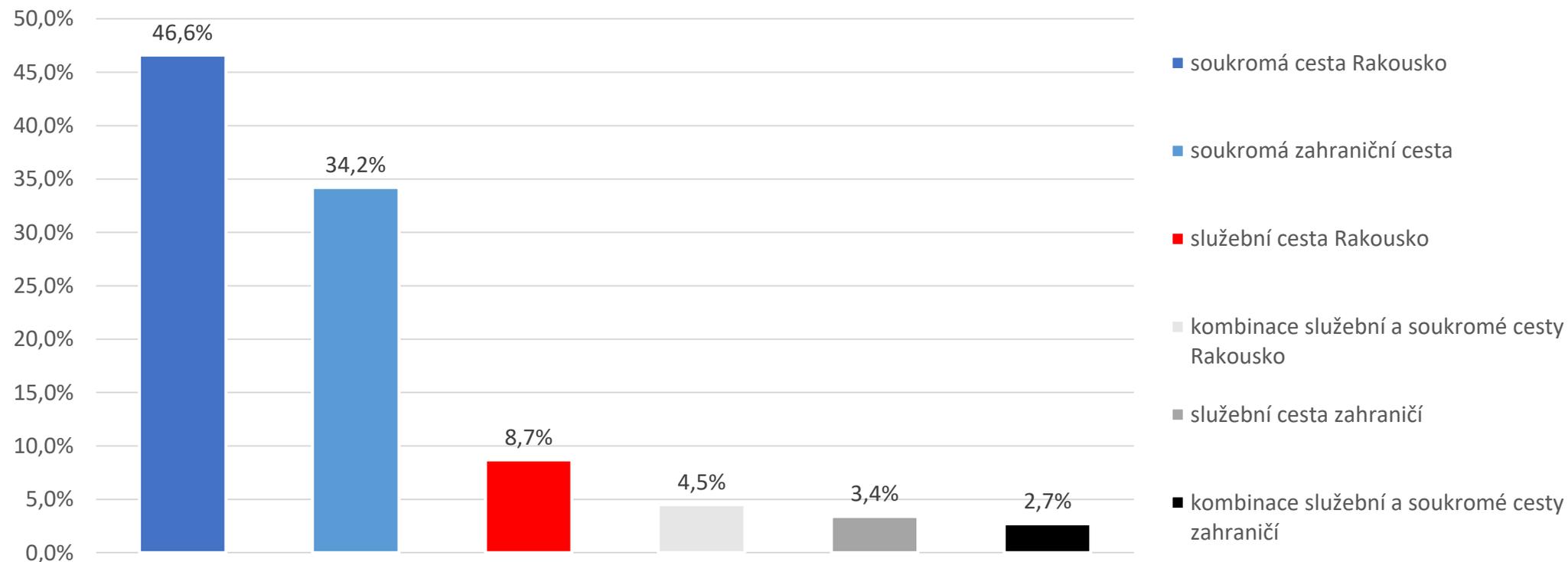
1Q 2Q 4 5 6 Incoming Vše Country Switzerland



2012 2013 2014 2015 2016 2017 2018 2019 2020 2021 2022



Dovolená 2021

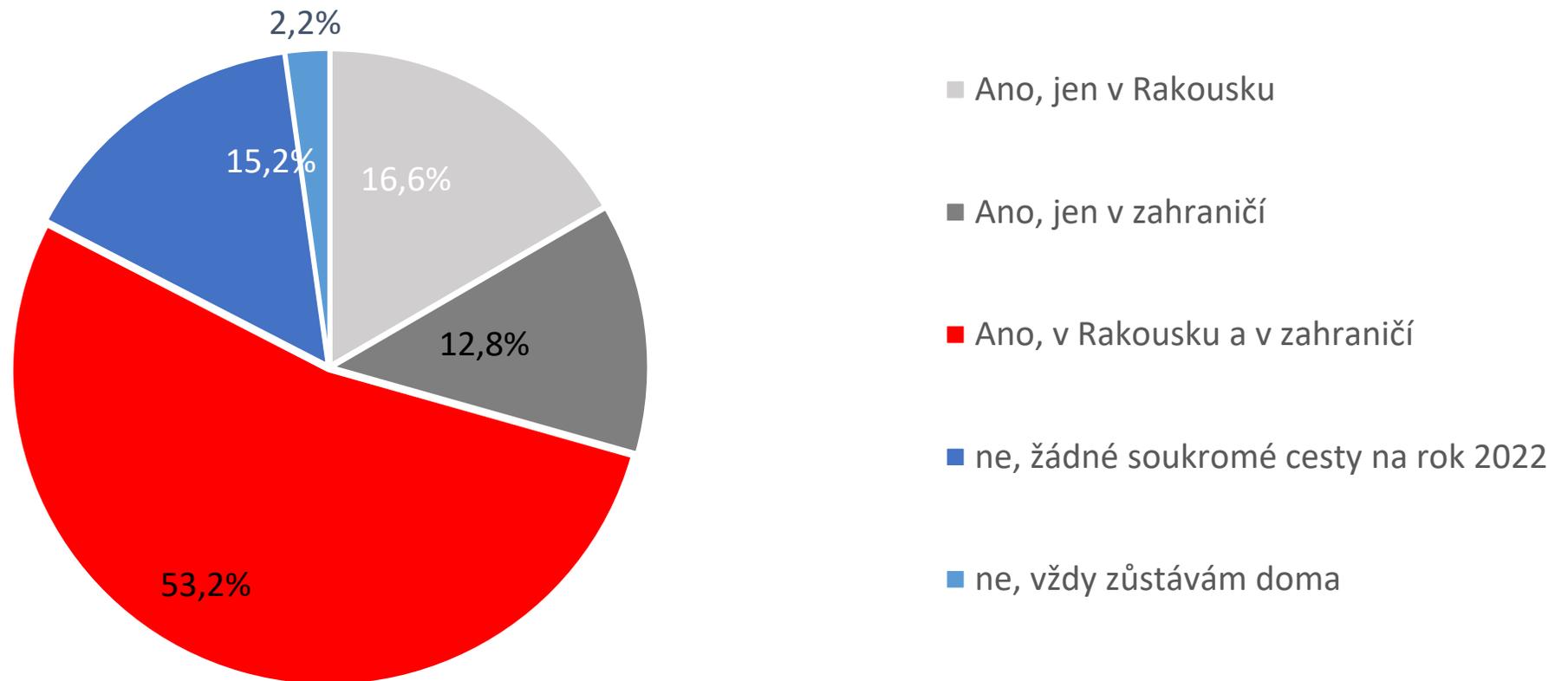


#VisitCzechRepublic

Plánované cesty za rok 2022

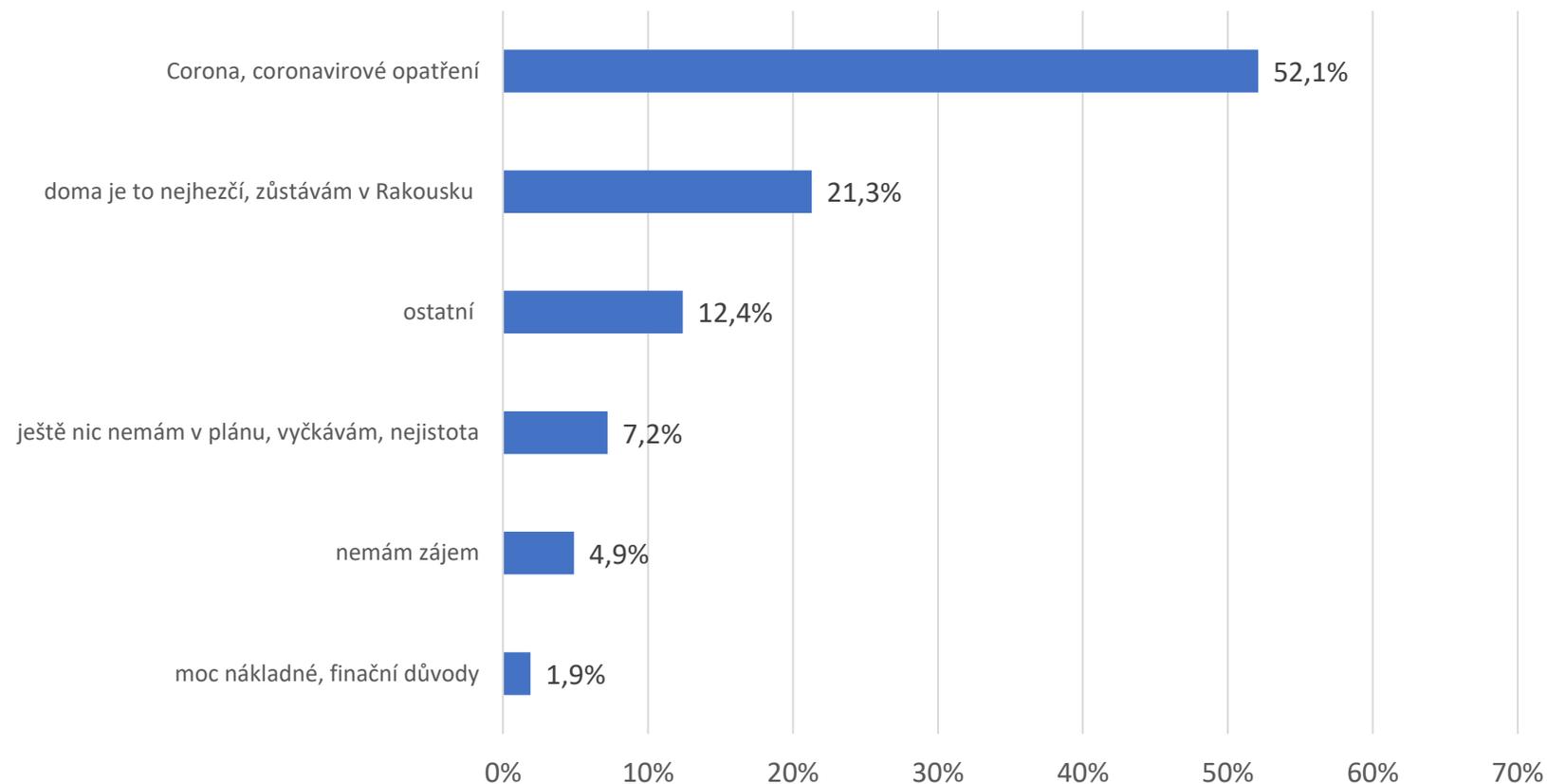
82,6% Rakušanů 18+ na rok 2022 plánuje soukromou cestu

66% Rakušanů 18+ plánuje na rok 2022 soukromou zahraniční cestu



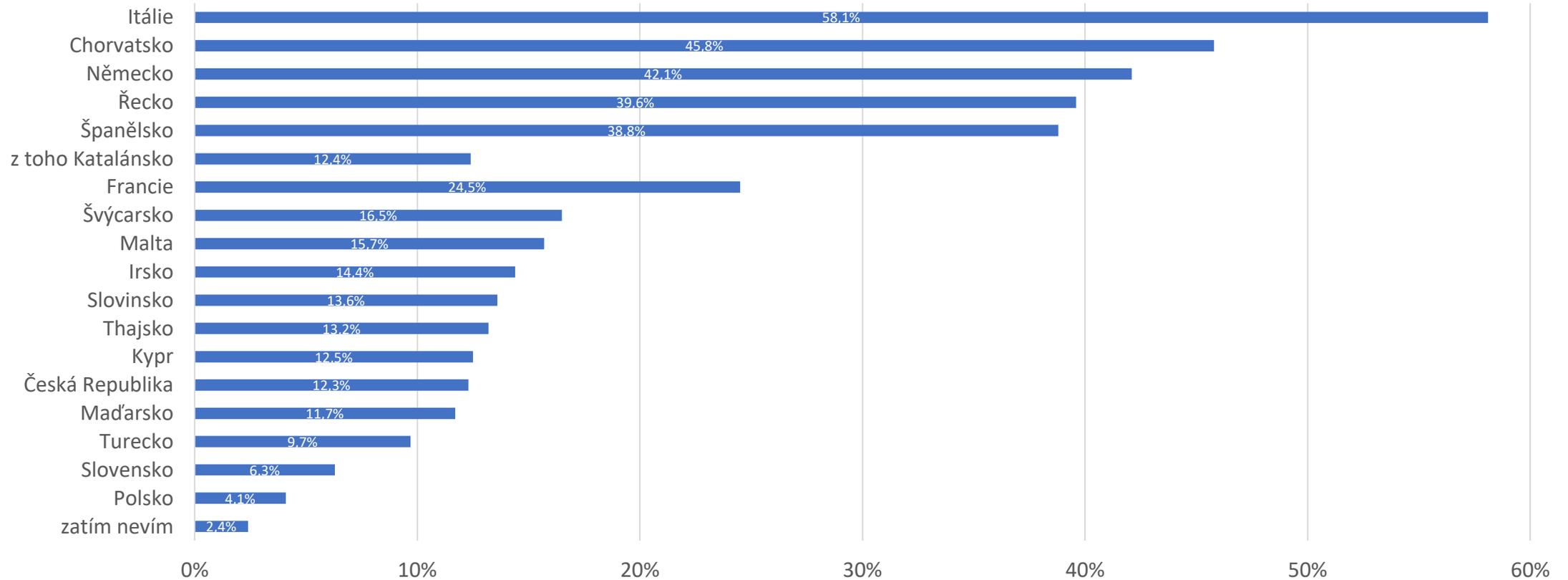
#VisitCzechRepublic

5 důvodů proti cestě do zahraničí 2022



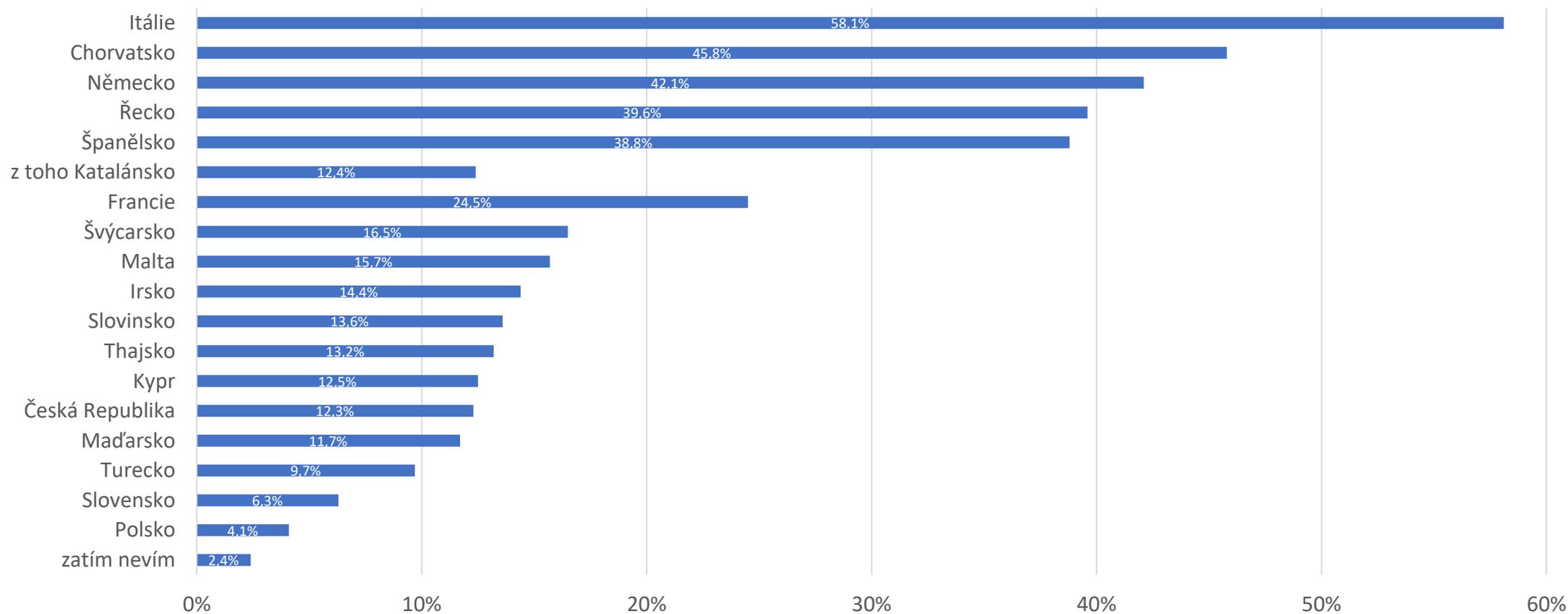
#VisitCzech**Republic**

Zajímavé destinace 2022



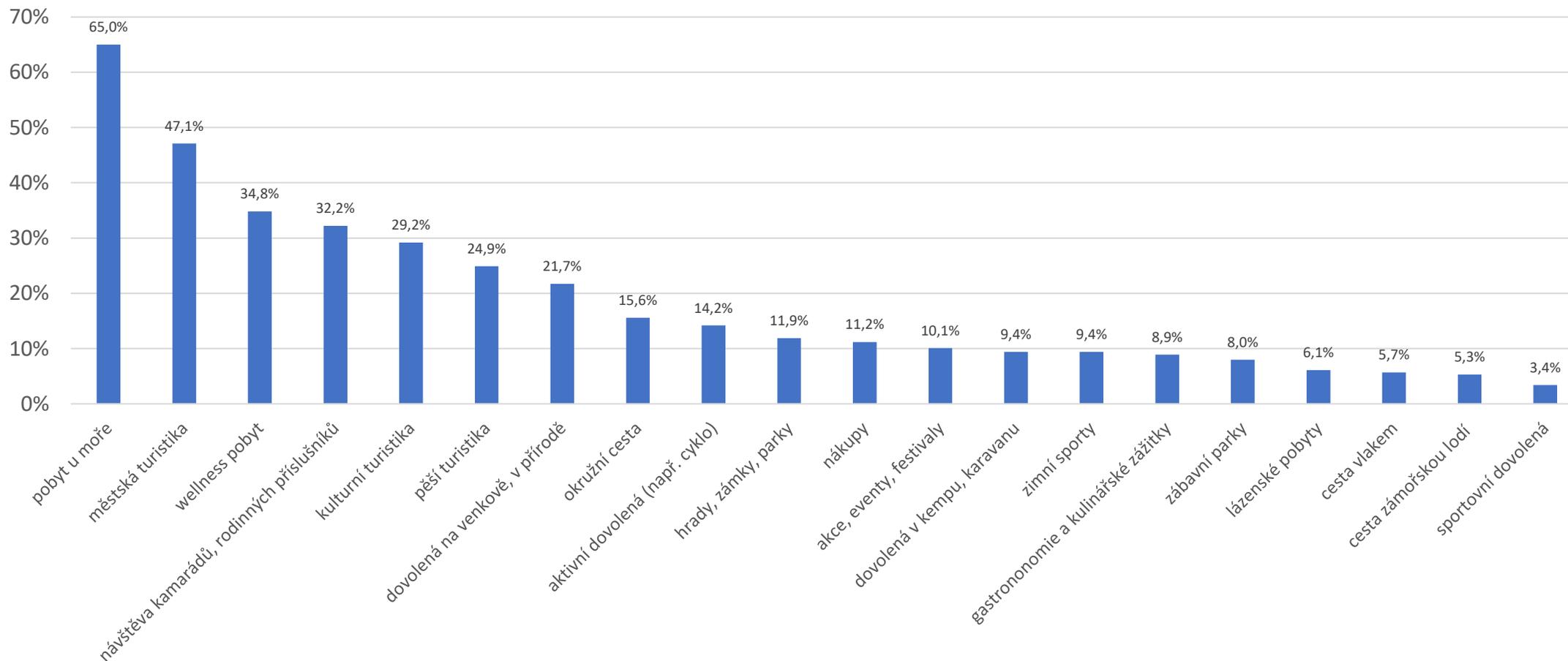
#VisitCzechRepublic

Top destinace 2022 s již fixním záměrem odcestovat



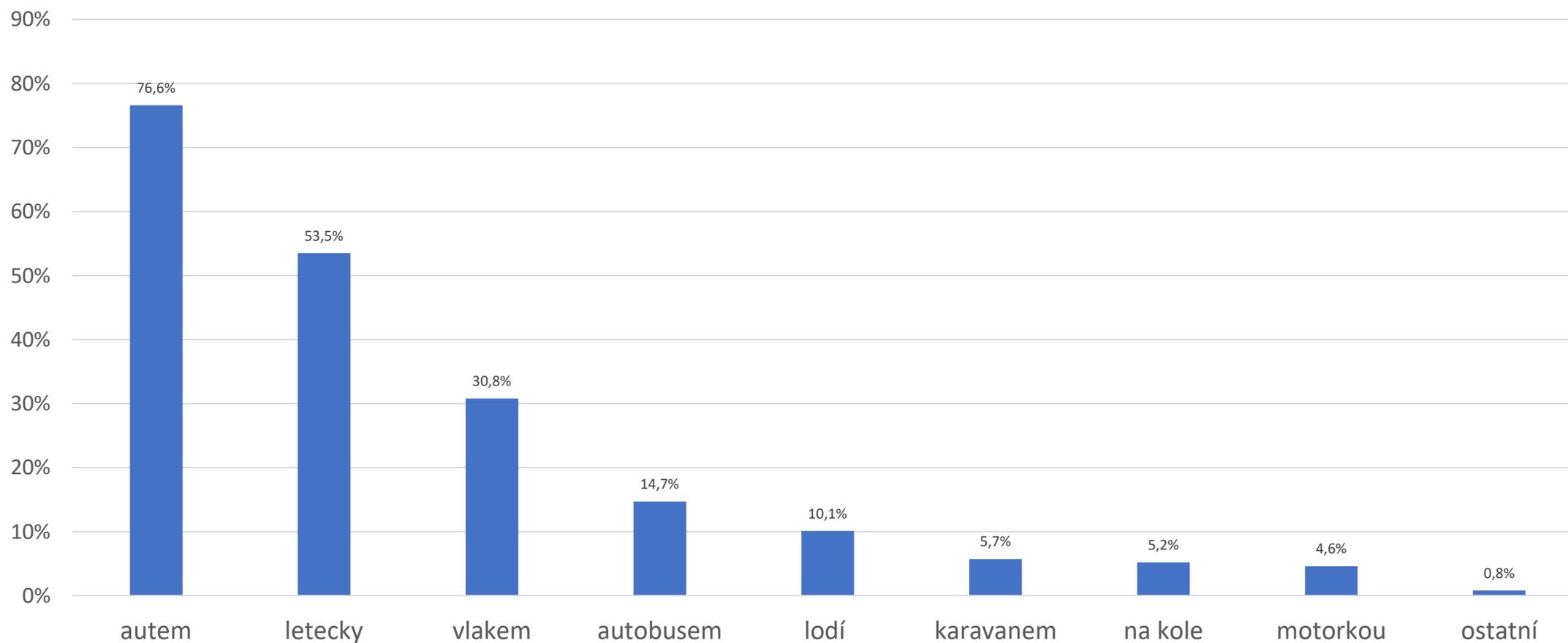
#VisitCzechRepublic

Motivace cestování 2022

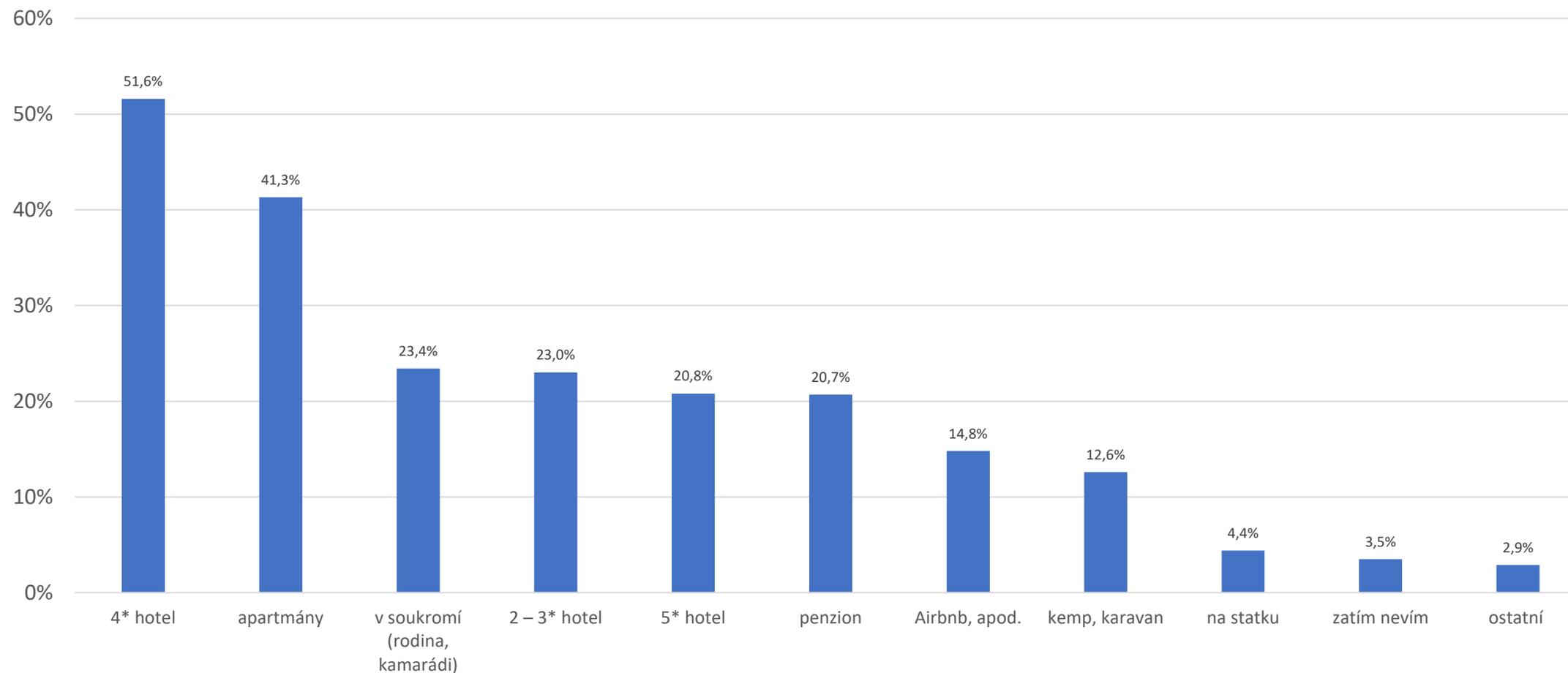


#VisitCzechRepublic

Cestování 2022 dle dopravních prostředků



Cestování 2022 dle HUZ



#VisitCzech**Republic**

Shrnutí I

- Rakušané preferují relax, slunce a přírodu.
- V porovnání s rokem 2020 v roce 2021 více Rakušanů podniklo cestu do zahraničí (2020: 26,5%; 2021: 34,2%).
- 66% Rakušanů ve věku 18+ plánuje na rok 2022 soukromou cestu do zahraničí. Hlavní překážkou v cestování je koronavirová situace a individuální finanční situace.
- Hlavní motivací k cestování jsou pobyty u moře a ve městech. Na důležitosti získávají i wellness pobyty.
- Stále zajímavějšími se stávají cestovní termíny v prvním a třetím čtvrtletí roku.
- Nejoblíbenějšími aktivitami jsou jako v předchozím roce: plavání/ koupání, návštěva restaurací, ochutnávky lokálních pokrmů, návštěva turistických zajímavostí.
- Dopravní prostředky: osobní automobily zůstávají nejoblíbenějším dopravním prostředkem a stále získávají na větší popularitě, letecká doprava a doprava vlakem lehce klesá

#VisitCzech**Republic**

Shrnutí II

- Nejdůležitější doprovod u cest do zahraničí: partner/ka, rodina, stále více se cestuje i single
- Ubytování: 4*hotely preferovány a zájem lehce stoupá, ubytování v apartmánech stále oblíbenější
- Čistota & hygiena a bezpečnost se stávají důležitějšími, zájem o lokální speciality stoupá
- Nejdůležitějšími zdroji informací jsou: doporučení kamarádů a rodinných příslušníků, webové stránky dodavatelů (hotely, regiony, atd.)
- Zájem o individuální cesty mírně klesá, zájem o paušální cesty naopak stoupá
- Zájem o osobní poradenství v cestovních kancelářích opět stoupá
- Rozpočet cesty:
 - Rozpočet na domácnost na veškeré zahraniční cesty v roce 2022: Ø EUR 3.619,94
 - Rozpočet na domácnost na hlavní dovolenou: Ø EUR 2.453,72
- Příznivé storno podmínky jsou důležité

Marketingové aktivity, které již v roce 2022 proběhly

- Účast na Argus Bike Festivalu v dubnu 2022 na největším cyklistickém eventu v Evropě (přes 100.000 návštěvníků)
- Spolupráce s rakouskou seniorskou golfovou asociací (print, prezentace ČR na turnajích)
- Účast na akci Sommer Lounge Corps Touristique
- Social media kampaň vč. influencer tripu na Východní Moravu, do Velkých Karlovic a okolí



#VisitCzechRepublic

Marketingové aktivity, které nás v roce 2022 ještě čekají

- Společný press trip se ZZ Německo do Prahy na téma „Po stopách Antonína Dvořáka“ v rámci festivalu Dvořákova Praha, září 2022
- Traverse konference vč. pre- a post tours: účast ze strany rakouských influencerů, září 2022
- Fam/ press trip zaměřený na cykloturistiku do Jižních Čech, září 2022
- Fam trip na Jižní a Východní Moravu, říjen 2022
- B2B workshop Crystal Valley/ Liberecký kraj na téma sklářství a bižuterie, říjen 2022
- Společný press trip se ZZ Německo: Vysočina/ Pardubický kraj, říjen 2022 (potvrzena účast Krone Zeitung, dosah rakouské populace: přes 23 %)
- Účast na veletrhu Lebenslust ve Vídni, říjen 2022
- Recepce a tisková konference se spoluúčasti JČCCR, říjen 2022
- Infomercial v odborných B2B časopisech
- Infomercial v B2C časopisech cestovního ruchu

#VisitCzech**Republic**

Marketingové aktivity, které nás 2022 ještě čekají: pokračování

- spolupráce s rakouskými dráhami ÖBB na balíčku marketingových aktivit (letáky, plakátové kampaně, newslettery, články v časopise Railexed atd.): 01.11.2022 – 31.10.2023
- spolupráce s dceřinou společností rakouských drah ÖBB, Railtours: landing page jen s českými produkty, newsletter upozorňující na zavedení nového vlakového spojení Wien – Třeboň – Tábor – Praha od 12.12.2022, září 2022
- polep 3 tramvajových souprav MHD města Vídně, Wiener Linien: listopad a prosinec 2022
- a mnoho dalších aktivit

#VisitCzech**Republic**

Děkuji za Vaši pozornost.

Roman Hrdina

**Tschechische Zentrale für Tourismus – CzechTourism, Penzinger Straße 11-13, AT -
1140 Wien**

mobil: +43 650 63 44 822

hrdina@czechtourism.com

#VisitCzechRepublic